



无锡市海钰船舶科技有限公司

地址：江苏省宜兴市徐舍镇振丰东路123号

网址：[www.haiyumarine.com](http://www.haiyumarine.com)

电话：汤先生 18121223033      张先生 13777173137

Haiyu Marine



海钰船舶

## Company Profile

The company was founded in 1996, formerly known as Shanghai Huihui Ship Design Co., Ltd., and the company was renamed Wuxi Haiyu Ship Technology Co., Ltd. in 2015. Located on the shore of the beautiful Taihu Lake-Yixing City, Wuxi, Jiangsu Province, it is mainly engaged in the production of aluminum alloy official law enforcement boats, transportation boats, catamaran wind power boats, leisure tourism boats, and unmanned ships (warships for military special operations). Research and development, design, production and sales. Provide customers with comprehensive and personalized service solutions from application design, product manufacturing to repair and maintenance.

The company has rich experience in R&D, design and construction of aluminum alloy ships. Since the establishment of the factory, the ships built have passed the certifications of CCS, ZC, ABS, BV, DNV, LR and other ship inspection agencies. With the corporate mission of innovating boat products and creating customer value, it is based on the positioning of high-performance boats and complies with the upgrading needs of the boat industry. It is committed to the research and development and innovation of cutting-edge technologies in the field of boats such as new technology integration and innovation, green manufacturing, clean energy power, and intelligent manufacturing, so that the boats can improve their craft, quality, comfort, environmental protection, and safety. Performance is even better. Ships are exported to many countries in Europe, Africa, Middle East, Southeast Asia and other regions, as well as major ports, enterprises and institutions.

Looking forward to the future, the company follows the business philosophy of "market demand as the guide, customer satisfaction as the criterion, teamwork as the cornerstone, and management technology as the guarantee", continuous innovation and continuous surpassing to build a high-quality professional aluminum alloy shipbuilding enterprise!

## 目录

公司简介	P. 01-04
公务艇	P. 05-22
游览船（客船）	P. 23-30
休闲艇（游艇）	P. 31-42
画舫船	P. 43-44
特种船艇	P. 45-46
房艇	P. 47-48

## 公司简介

公司始建于1996年，前身为上海慧惠船舶设计配套有限公司，公司于2015年更名为无锡市海钰船舶科技有限公司。座落在美丽的太湖之滨——江苏省无锡宜兴市，主要从事铝合金公务执法船艇、交通运输船艇、双体风电船、休闲旅游船艇、无人舰艇（军工特种作业舰艇）的研发、设计、生产和销售。为客户提供从应用设计、产品制造到维修保养等全方位、个性化的服务解决方案。

公司有丰富的铝合金船舶研发设计、建造经验。自建厂以来，建造的船舶分别通过CCS、ZC、ABS、BV、DNV、LR等船舶检验机构的认证，以创新船艇产品、创造客户价值为企业使命，立足高性能船艇企业定位，顺应船艇产业的升级需求，致力于新技术集成创新、绿色制造、清洁能源动力、智能制造等船艇领域前沿技术的研发与创新，使船艇在工艺、质量、舒适、环保、安全等方面的表现更为优异。船舶大量出口欧洲、非洲、中东、东南亚等地区的多个国家，及各大港口和企、事业单位。

展望未来，公司遵循“市场需求为引领，顾客满意为准则，团队协作为基石，管理技术为保障”的经营理念，不断的创新，不断超越，打造高品质专业铝合金船舶制造企业！





### 6.5米铝合金执法艇

#### 船体参数

船长:	6.50m
船宽:	2.30m
航速:	31 kn
功率:	150Kw*1
乘员:	8人
航区:	内河A级



### 8.5米铝合金执法艇

#### 船体参数

船长:	8.50m
船宽:	2.90m
航速:	40km/h
功率:	150hp*1
乘员:	8人
航区:	内河B级





### 8.1米铝合金公务艇

#### 船体参数

船长:	7.33m
船宽:	2.38m
航速:	65km/h
动力:	250hp*1
乘员:	8人
航区:	内河A级



### 8.7米铝合金公务艇

#### 船体参数

船长:	7.59m
船宽:	2.90m
航速:	60km/h
动力:	200hp*2
乘员:	8人
航区:	内河A级





### 8.5米铝合金公务艇

#### 船体参数

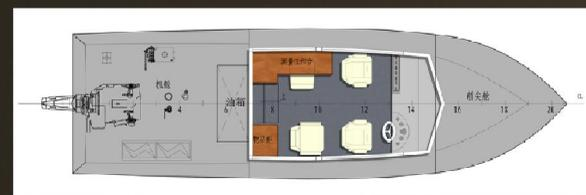
船长:	8.50m
船宽:	2.60m
航速:	25kn
功率:	164kw*1
乘员:	4人
航区:	内河A级



### 10米铝合金公务艇

#### 船体参数

船长:	9.50m
船宽:	2.70m
航速:	30kn
功率:	186kw*2
乘员:	8人
航区:	内河A级





### 11米铝合金公务艇

#### 船体参数

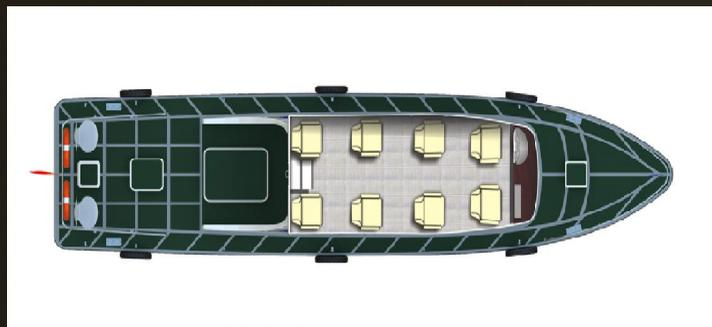
船长:	11.0m
船宽:	2.30m
航速:	19kn
功率:	105kw*1
乘员:	8人
航区:	内河A级



### 12米铝合金公务艇

#### 船体参数

船长:	12.8m
船宽:	3.00m
航速:	41kn
功率:	232kw*2
乘员:	10人
航区:	内河A级





### 13米海巡艇

#### 船体参数

船长:	13.0m
船宽:	3.80m
航速:	50km/h
功率:	230hp*2
乘员:	12人
航区:	内河A级



### 三体消波高性能艇

#### 船体参数

总长:	13.473m
总宽:	3.848m
航速:	71km/h
功率/转速:	2*272kw/3500转/分钟
齿轮箱/推进装置:	HS85AE/ASD8*2
乘员:	6-10人
抗风力:	7级

### 15.5米铝合金巡逻艇

#### 船体参数

船长：15.5m  
 船宽：3.90m  
 航速：55kn  
 功率：588kw\*2  
 乘员：8人  
 航区：沿海地区



### 14米铝合金摩托艇

#### 船体参数

船长：14.2m  
 船宽：3.47m  
 航速：50kn  
 功率：526kw\*2  
 乘员：6-10人  
 航区：平静水域



### 15米铝合金巡逻艇

#### 船体参数

船长：15.0m  
 船宽：3.60m  
 航速：35kn  
 功率：228kw\*2  
 乘员：8人  
 航区：内河A级



### 19.8米铝合金执法艇

#### 船体参数

船长:	19.8m
船宽:	4.80m
航速:	45kn
功率:	907kw*2
乘员:	15人
航区:	沿海航区



### 14米消防指挥艇

#### 船体参数

船长:	14.3m
船宽:	4.80m
航速:	28kn
功率:	324kw*2
乘员:	12人
航区:	沿海航区



### 31米铝合金巡逻艇

#### 船体参数

船长:	31.3m
船宽:	6.60m
航速:	43.5kn
功率:	1939kw*2
乘员:	10-12人
航区:	沿海航区



## 18.6米铝合金巡逻艇

### 船体参数

船长:	18.6m
船宽:	4.56m
航速:	60kn
功率:	882kw*2
乘员:	6-15人
航区:	沿海航区



## 22米铝合金巡逻艇

### 船体参数

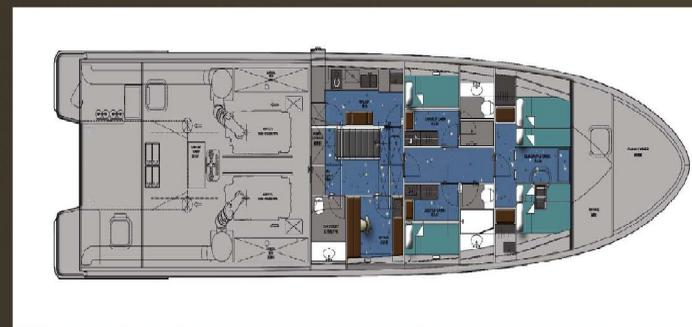
船长:	22.3m
船宽:	5.80m
航速:	30kn
功率:	1044kw*2
乘员:	8人
航区:	沿海航区



## 19.8米铝合金巡逻艇

### 船体参数

船长:	19.5m
船宽:	5.10m
航速:	50kn
功率:	882kw*2
乘员:	10人
航区:	沿海航区





### 35m双体海船

#### 船体参数

总长:	38.55m
总宽:	9.4m
航速:	19.0kn
主机型号:	MAN D2842LE404
功率:	956kWx2台
乘员:	64人
航区:	沿海



### 32m 钢铝船

#### 船体参数

总长:	31.96m
总宽:	6.6m
航速:	20kn
主机型号:	MAN D2848LE403
功率:	588kWx2300rpmx2
乘员:	58人
航区:	沿海





### 20米铝合金游览船

#### 船体参数

船长:	22.3m
船宽:	5.20m
航速:	28kn
功率:	588kw*2
乘员:	12人
航区:	内河A级



### 22米铝合金游览船

#### 船体参数

船长:	22.7m
船宽:	6.00m
航速:	18kn
功率:	410kw*2
乘员:	99人
航区:	沿海航区





### 31.5米现代游览船

#### 船体参数

船长:	31.5m
船宽:	7.10m
航速:	8.1kn
功率:	118kw*2
乘员:	99人
航区:	内河A级



### 24米通透游览船

#### 船体参数

船长:	24m
船宽:	5.00m
航速:	10kn
功率:	60kw*2
乘员:	66人
航区:	内河A级





### 80客位铝合金电动游船

#### 船体参数

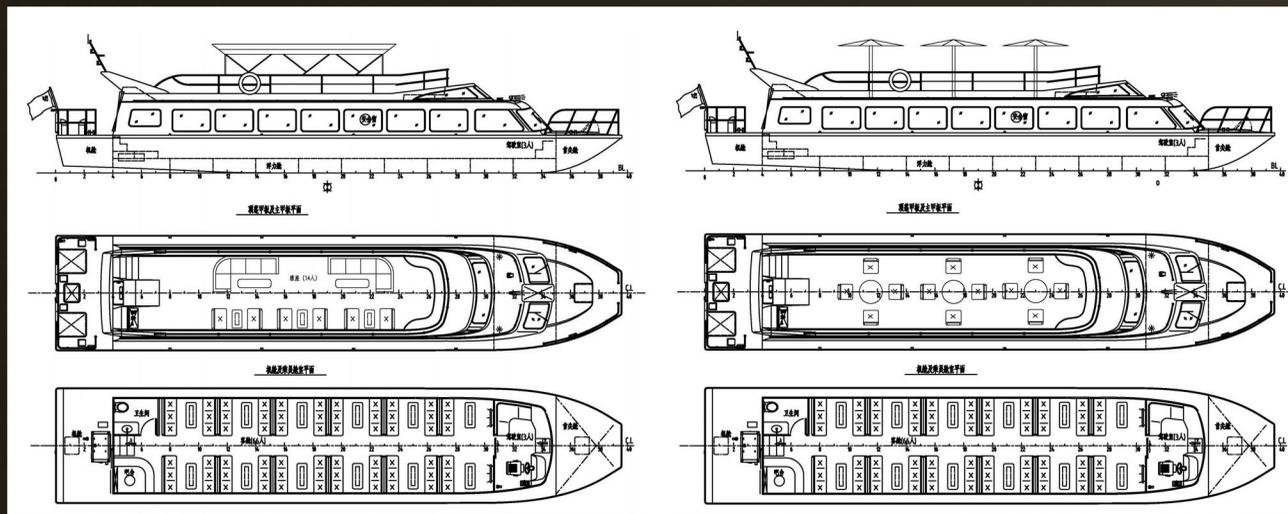
总长:	19.8m
船宽:	4m
航速:	13-15km/h
功率:	30kw电机2台
乘员:	80人
航区:	内河B级



### 30-60客电动餐饮客船

#### 船体参数

总长:	20.8m
船宽:	4.1m
航速:	13-15km/h
功率:	30kw电机2台
乘员:	30-60人
航区:	内河B级





### 24米现代游览船

#### 船体参数

船长:	24.0m
船宽:	5.20m
航速:	13kn
功率:	205kw*2
乘员:	39人
航区:	内河A级



### 32米双体游览船

#### 船体参数

船长:	32.0m
船宽:	6.00m
航速:	15kn
功率:	298kw*2
乘员:	125人
航区:	沿海航区





### 8米铝合金游钓游艇

#### 船体参数

船长:	8.00m
船宽:	2.60m
航速:	>21 kn
功率:	150hp*1
乘员:	8人
航区:	IV类



### 11米铝合金游钓艇

#### 船体参数

船长:	11.0m
船宽:	2.50m
航速:	41kn
功率:	200hp*2
乘员:	8人
航区:	IV类



**33FT 游艇**

船体参数

船长: 10.3m

船宽: 3.30m

航速: 28kn

功率: 164kw\*2

乘员: 12人

航区: IV类, 平静水域



**43FT 游艇**

船体参数

船长: 13.3m

船宽: 4.20m

航速: 28kn

功率: 276kw\*2

乘员: 8人

航区: IV类, 平静水域





### 45FT游艇

#### 船体参数

船长:	13.9m
船宽:	4.50m
航速:	20kn
功率:	358kw*2
乘员:	8人
航区:	IV类



### 46FT游艇

#### 船体参数

船长:	14.4m
船宽:	4.20m
航速:	28kn
功率:	338kw*2
乘员:	12人
航区:	IV类





### 16米铝合金游钓艇

#### 船体参数

船长:	16.0m
船宽:	3.90m
航速:	30kn
功率:	275kw*2
乘员:	9人
航区:	IV类



### 51FT铝合金游钓艇

#### 船体参数

船长:	15.60m
船宽:	4.350m
航速:	25kn
功率:	370hp*2
乘员:	12人
航区:	IV类



### 82FT游艇

#### 船体参数

船长:	24.8m
船宽:	5.80m
航速:	20kn
功率:	660kw*2
乘员:	12人
航区:	IV类



### 51FT游艇

#### 船体参数

船长:	15.6m
船宽:	4.50m
航速:	28kn
功率:	368kw*2
乘员:	12人
航区:	IV类





### 73FT游艇

#### 船体参数

船长:	22.3m
船宽:	5.20m
航速:	24kn
功率:	588kw*2
乘员:	12人
航区:	III类



### 90FT游艇

#### 船体参数

船长:	27.5m
船宽:	6.30m
航速:	32kn
功率:	1140kw*3
乘员:	12人
航区:	III类





### LPG18米铝合金画舫船

#### 船体参数

船长:	18.1m
船宽:	4.4m
航速:	18km/h
功率:	90hp*2
乘员:	52人
航区:	C级(限非主航道)



### 23.8米铝合金电推画舫船

#### 船体参数

总长:	23.8m
船宽:	5.48m
航速:	18km/h
电机:	40kw*2
乘员:	119人
航区:	内河C级(湖泊平流水域)



## 26米风电运维船

### 船体参数

船长:	26.3m
船宽:	10.3m
航速:	25kn
油箱:	14.2立方
功率:	1450hp*2
乘员:	36人
续航:	700海里



## 2250铝合金风电运维船

### 船体参数

总长:	22.50m
型宽:	7.80m
航速:	16kn
乘员:	22人

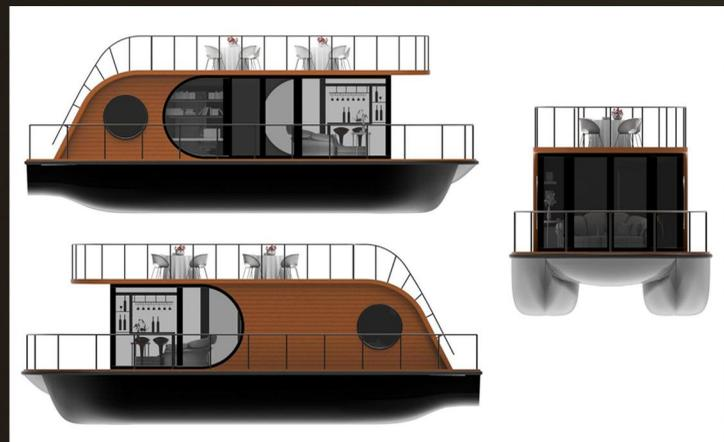




### 12米铝合金新能源房艇

#### 船体参数

船长:	12.0m
船宽:	4.80m
航速:	10km/h
功率:	6kw*2
乘员:	8人
航区:	内河C级



### 13.0米铝合金房艇

#### 船体参数

船长:	13.0m
船宽:	3.80m
航速:	25km/h
功率:	90hp*2
乘员:	10人
航区:	内河C级